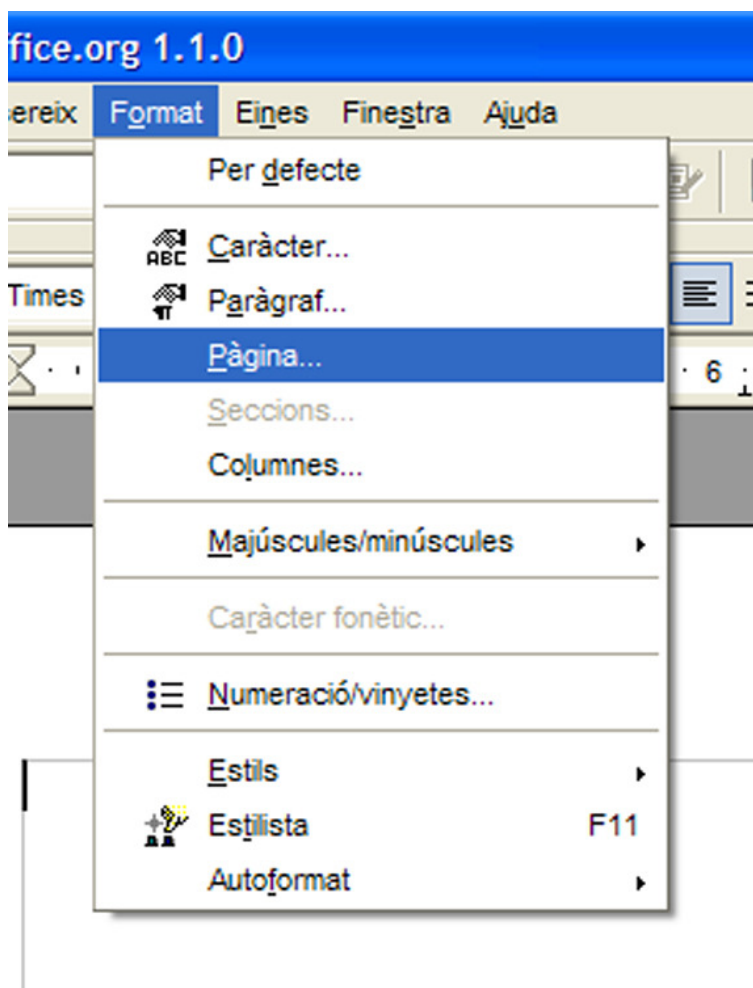


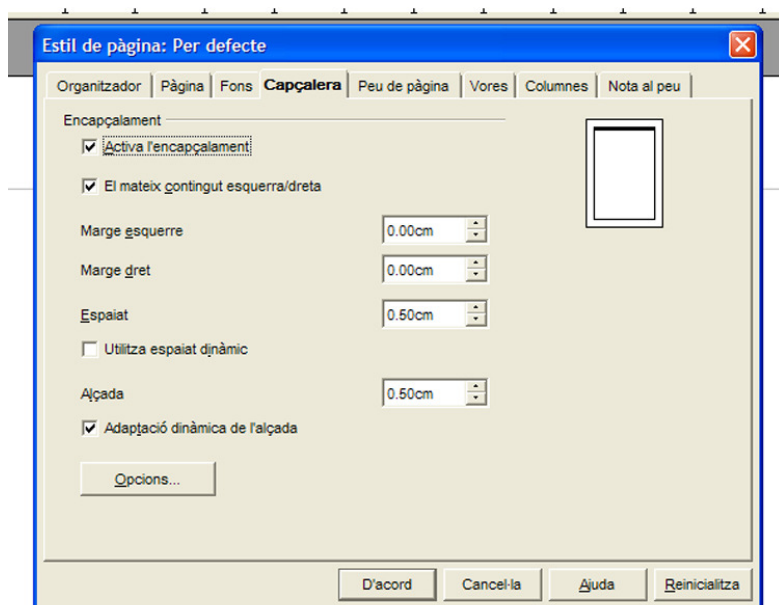
# PLATAFORMA TIC

## PLL – El procesador de textos: ENCAPÇALAMENT I PEU DE PÀGINA

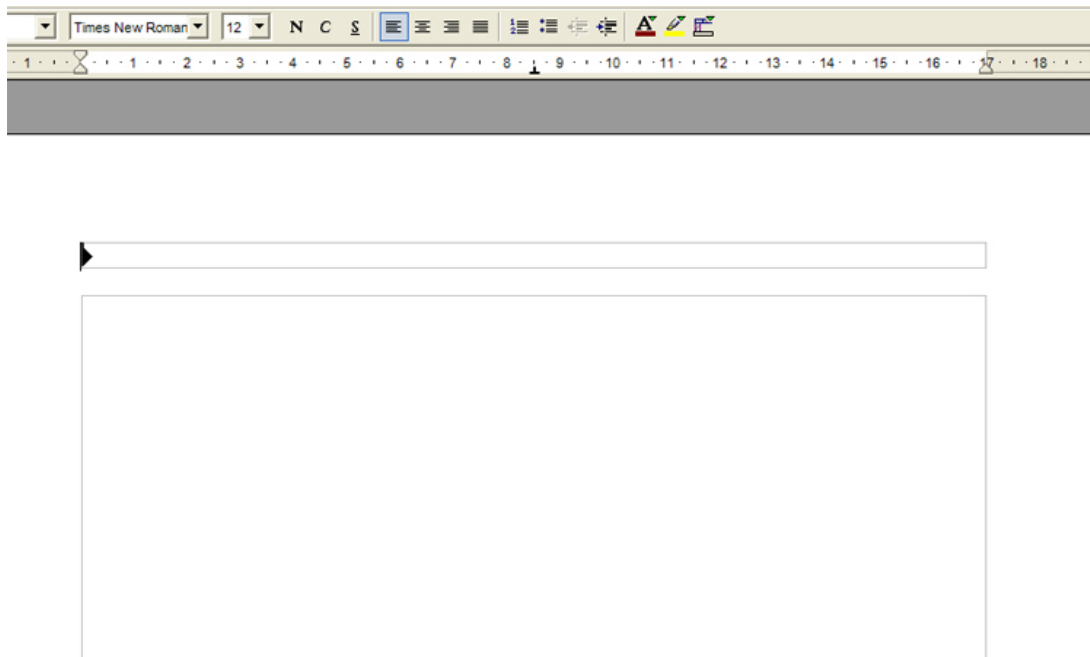
1. Ara, anirem a crear una **capçalera de pàgina**, de manera que agafarem i obrirem un nou document, i anirem a **Format – pàgina**.



2. Anem a **Capçalera** i activem l'encapçalament. I li diem d'acord.



3. Veurem que ens surt el full diferenciat de la part de dalt que és per a posar l'**encapçalament**, a la part del full que és per a continuar escrivint.



4. A la part de l'encapçalament hi posem TERRES DE L'EBRE.

5. Ara agafem i anem a **Inserir – Peu – Per defecte**.

6. Després anem a **Insereix – Camps – Data**, i veurem com al peu de pàgina ens sortirà la data d'avui.

7. Ara el desarem amb el nom de **encapçalament1**. I tanquem el document, no el programa.